راهنمای درخواست مرخصی تحصیلی در سیستم گلستان

❖ پس از ورود به سیستم گلستان خود طبق شماره های درج شده بر روی تصاویر اقدام نمایید:

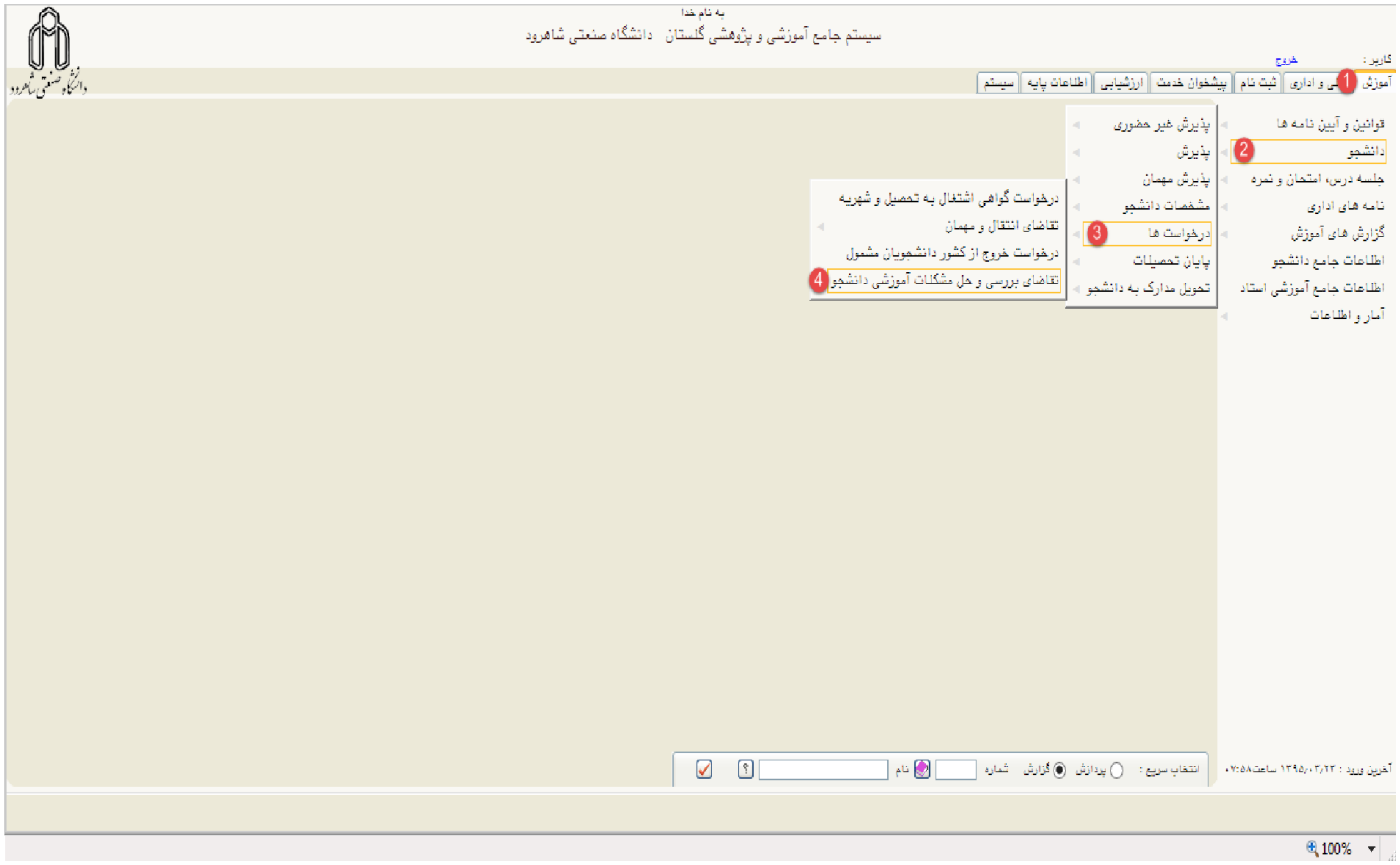

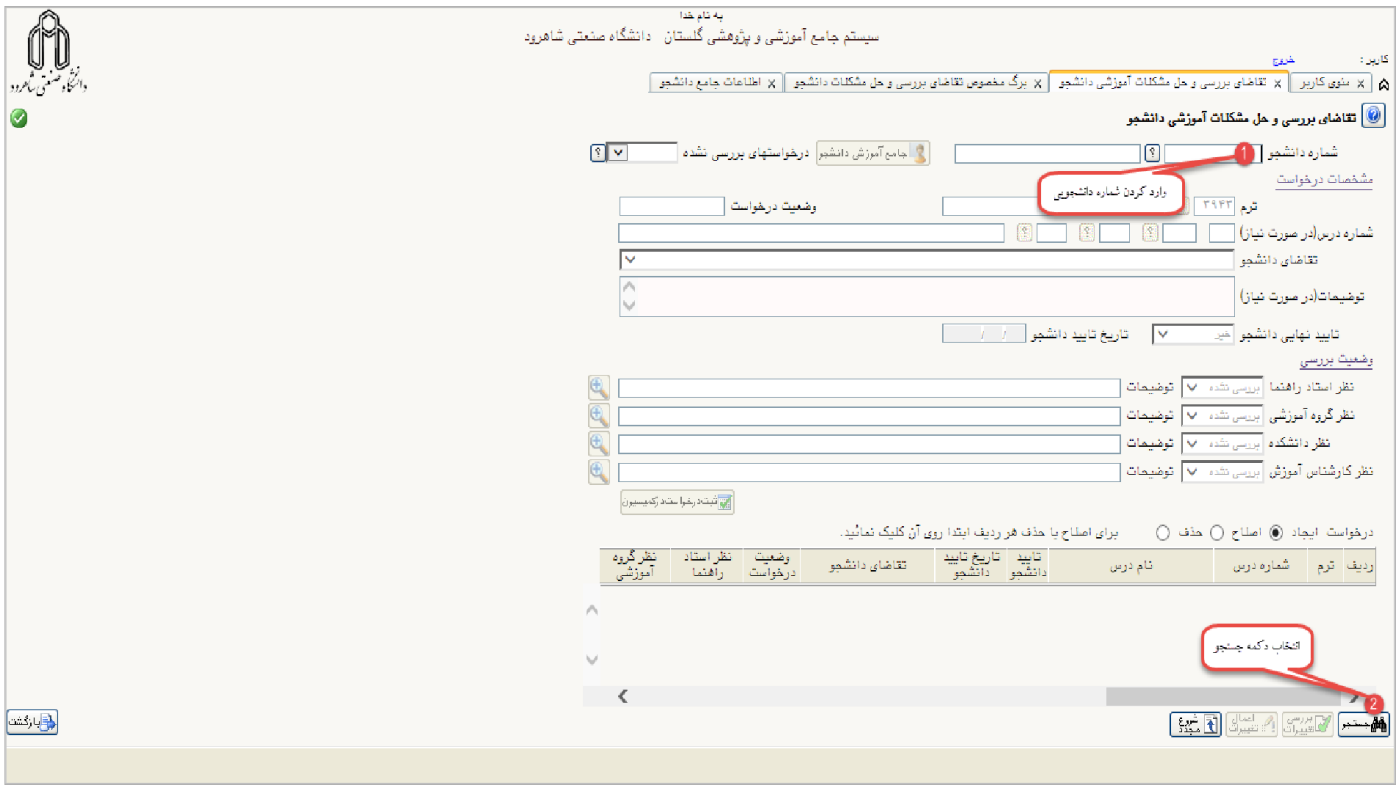

به نام خدا
سیستم جامع آموزشی و پژوهشی گلستان دانشگاه صنعتی شاهرود
تقاضای بررسی و حل مشکلات آموزشی دانشجو
با انتخاب علامت سوال ترم مورد نظر را جستجو و تایید نماید
درخواست مرخصی را انتخاب نماید
در صورت لزوم توضیحات مربوطه تایپ شود
تایید نهایی دانشجو از خیر به بله تغیر داده شود
جهت ثبت درخواست حتما دکمه اعمال تغییرات انتخاب شود
درخواست مرخصی تحصیلی
پیغام
جستجو با موفقیت انجام شد

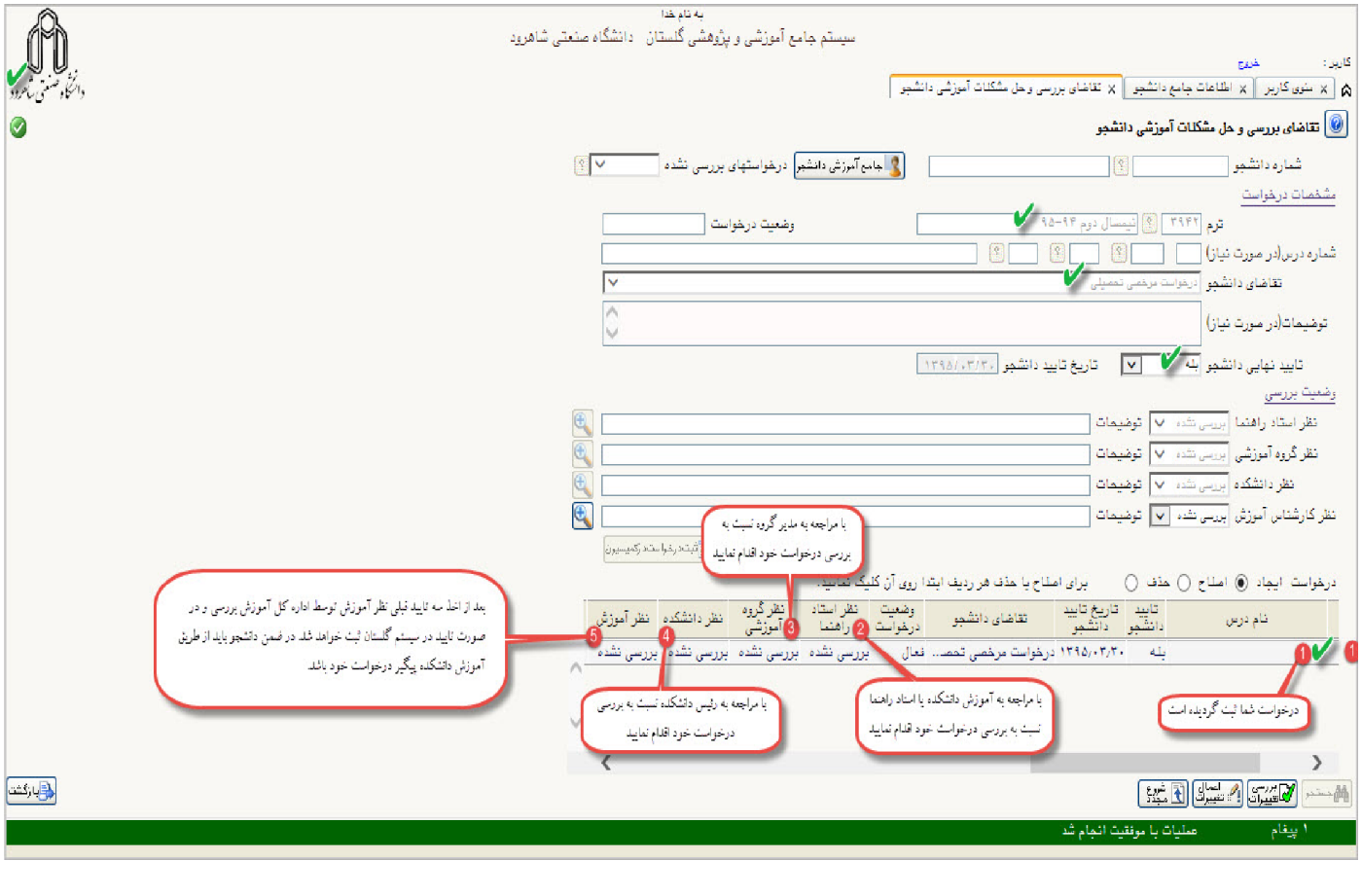
به نام خدا
سیستم جامع آموزشی و پژوهشی گلستان دانشگاه صنعتی شاهرود
تقاضای بررسی و حل مشکلات آموزشی دانشجو
با مراجعه به مدیر گروه نسبت به بررسی درخواست خود اقدام نماید
بعد از اخذ سه تایید نهایی نظر آموزش توسط اداره کل آموزش بررسی و در صورت تایید در سیستم گلستان ثبت خواهد شد در ضمن دانشجو باید از طریق آموزش دانشکده پیگیر درخواست خود باشد
با مراجعه به رئیس دانشکده نسبت به بررسی درخواست خود اقدام نماید
با مراجعه به آموزش دانشکده یا استاد راهنما نسبت به بررسی درخواست خود اقدام نماید
درخواست شما ثبت گردیده است
پیغام
عملیات با موفقیت انجام شد